

CINTA LED IP20 PREMIUM SERIES LUZ CALIDA 2700K 4,8W/M



Ubicación
Pared, Techo



Tipo
Comercial,
Profesional,
Residencial



Montaje
Independiente



Uso
Interior



Estilo
Técnico
































Garantía
2 Años



Código
CL20

FICHA TÉCNICA

 Temperatura	Calida	 Material	
 Número y Tipo de LEDs	SMD 2835 LED Qty(pcs/m):60	 Dimable	
 Vida estimada (H)	50.000	 Consumo de energía (kWh/1000h)	4.8
 Potencia Nominal (W)	4.8W/M	 Tensión Nominal	DC12V
 Rango de Temperatura (°C)	20/40	 Clase Energética	
 Frecuencia de Trabajo(Hz)	50/60	 Luminosidad (Lm)	432
 Eficacia Luminosa (Lm/W)	90	 Certificados	
 Tiempo de Arranque(s)	0.1	 Ciclos de Encendidos	100.000
 Color		 Casquillo	
 Angulo de Apertura (°)		 Driver regulable	
 Factor de Potencia(PF)	0.9	 CRI	
 Kelvin	2700	 Proteccion IP	20
 Medidas (Cm)	Largo 500 cm	 Difusor	
 Equivalencia	48	 Clase aislamiento eléctrico	
 Protección IK			

<https://serlux.com.uy/ficha-tecnica?sku=CL24827C>



WWW . SERLUX . COM . UY