

LAMPARA LED A60 7W LUZ CALIDA

Esta lámpara puede encontrarse en temperatura cálida, fría o neutra. La iluminación LED es la más eficiente del mercado y la más segura, pues no contiene sustancias peligrosas como puede ser el mercurio, no genera casi calor y tiene una durabilidad sin competencia. Estas lámparas son ideales para colocarse en cualquier tipo de artefactos, como lámparas de mesa, de pie, colgantes, de pared. Tanto interiores o exteriores, si el artefacto lo acepta.



Ubicación



Tipo
**Comercial,
Profesional,
Residencial**



Montaje
Independiente



Uso
Interior



Estilo
Clásico, Técnico
































Garantía
1 aÑO



Código
LLE2707

FICHA TÉCNICA

 Temperatura	Calida	 Material	Aluminio
 Número y Tipo de LEDs		 Dimable	
 Vida estimada (H)	50.000	 Consumo de energía (kWh/1000h)	7
 Potencia Nominal (W)	7W	 Tensión Nominal	220V
 Rango de Temperatura (°C)	20/40	 Clase Energética	
 Frecuencia de Trabajo(Hz)	50/60	 Luminosidad (Lm)	630lm
 Eficacia Luminosa (Lm/W)	90	 Certificados	CE
 Tiempo de Arranque(s)	0.1	 Ciclos de Encendidos	100.000
 Color	Blanco	 Casquillo	E27
 Angulo de Apertura (°)		 Driver regulable	
 Factor de Potencia(PF)	0.9	 CRI	80
 Kelvin	3000	 Proteccion IP	20
 Medidas (Cm)	Diámetro: 6 cm Altura: 11.7 cm	 Difusor	
 Equivalencia	70	 Clase aislamiento eléctrico	
 Protección IK			

<https://serlux.com.uy/ficha-tecnica?sku=LLE2707C>



WWW . SERLUX . COM . UY